

指定工場向け説明会



中国運輸局 岡山運輸支局

指定工場向け説明会

この説明会では、

- 電子車検証
- 特定記録事務代行
- OSS
- OBD検査

について説明します。

まずは

- ・**電子車検証**
- ・特定記録事務代行
- ・OSS
- ・OBD検査

について概要を説明します。

・電子車検証について

令和5年1月より、支局が交付しています。

軽自動車は令和6年1月から。

なお、「自動車検査証」以外は従前どおり。（一時抹消など）

なんのためにやったのか？

整備事業者等の事業所等において車検証の有効期間を更新する仕組みを新たに導入し、車検時の運輸支局等への出頭を不要とするなどのため



・電子車検証ってどんなもの？

大きさ:A4サイズからA6相当になった。

特徴:

- ・厚紙に「ICタグ」を貼ったもの(Bの部分)
 - ・継続検査では「ICタグ」の内容を更新するので、同じ車検証を使い続ける
- 内容:券面に書いてあること、「ICタグ」に入っている情報がある

取り扱いの注意点:

- ・「ICタグ」部分は電子回路なので、折り曲げたり、切れたりしないように注意
- ・折り曲げるときは「ICタグ」を避ける

自動車検査証 令和 4年12月 1日 東京運輸支局長 411230000001

品川 399 さ 1234	令和 4年12月 普通	受用 白家用	58765	0001
コクドコウツウ	鉛筆	電子回路型	製造番号	製造年月日
SHADA1-001	ガソリン	1.59		
ZXX-ABC99	ABD-3E	750	600	
5人	1360	1625	448	173
149				
国土 交通				
平成10年騒音96db, その他				
みほん				
T202301AA00001				
国土交通省				

裏面もご確認ください。
この裏面には電子部品（ICチップ）を
内蔵した「ICタグ」を貼っていますので、大切に
使用・保管してください。

1234

・電子車検証ってなんなの？

読み取り方:「ICタグ」を専用のアプリで読み取る(PC用、スマホ用がある)

注意:

- ・QRコード(Cの部分)はありますが、アプリでは「ICタグ」を読み取ります。
- ・QRコードでは「自動車検査証の有効期間」は読み取れません。

自動車検査証 令和 4年12月 1日 東京運輸支局長 411230000001

品川 399 さ 1234	令和 4年12月 普通	受用 家用	98765	0001
---------------	-------------	-------	-------	------

コクドコウツウ 鉛筆

SHADA1-001 ガソリン 1.59¹⁹

ZXX-ABC99 ABS-3E 750 600

5人 1350 1625 448 173 149

国土 交通

平成10年騒音96db, その他

み ほ ん

裏面にもご注意ください。
この裏面には電子タグ(17桁)を
内蔵したICタグ(17桁)を
使用・保管してください。

QRコード C

T202301AA00001 国土交通省 1/234

・電子車検証閲覧アプリについて

・PC用、スマホ用があり、「電子車検証特設サイト」でインターネット検索して、アプリをダウンロードする。

PC:「ICカードライター(リーダー)」が必要

スマホ:NFC機能(おサイフケータイなど)が必要

アプリのインストールができれば起動し、指示に従い「セキュリティコード」小さい4ケタの数字を入力して「ICタグ」を読み取る。

・「ICカードライター」や「スマホの読み取り部」に数秒押し当てる

・押し当てる部分は機種ごとに違うので、ある程度慣れが必要。

自動車検査証 令和 4年12月 1日 東京運輸支局長 411230000001

品川 399 さ 1234	令和 4年12月 普通 乗用 自家用 98765 0001
コクドコウツウ	箱型
SHADA1-001	ガソリン 1.59 ¹⁹
ZXX-ABC99	ABS-3E 750 600
5人 1350 1625 448 173 149	
国士 交通	
平成10年騒音96db, その他	
み ほ ん	
T202301AA00001 国土交通省 1/234	

ICタグ

セキュリティコード(4ケタ)

・電子車検証特設サイトについて

「電子車検証特設サイト」でインターネット検索すると出てきます。

URLはこちら <https://www.denshishakensho-portal.mlit.go.jp/>



事業者向けトップ

電子車検証について

車検証閲覧アプリ

記録事務代行サービス

よくあるご質問

事業者の方へ

1. 閲覧アプリへ

電子車検証について

2. アプリインストールページへ

アプリインストール方法

アプリのインストールはこちらから

インストール



利用しているデバイスの種類により「Microsoft Store」「App Store」「Google Play」のいずれかに遷移します。

※PC版アプリについて、初回起動時にはサーバとの通信が発生するためインターネット接続が必要となります。（車検証読み取り機能をオフラインモードで使用する場合も、初回起動時は必ずインターネット接続が必要となります。）

※インストール後にアプリを起動する際はスタートメニューからアプリを起動してください。（「Microsoft Store」からアプリを開くとすると、一部不具合により正常にアプリが開けない場合があります。[詳しくはこちら](#)）

・整備振興会HPからも直行できます



一般社団法人 岡山県自動車整備振興会

希望番号抽選結果

希望番号申込サービス

図柄ナンバー申込サービス

インターネット車検予約

PAINES

継続検査OSS・保適証サービス

特定整備制度について

自動車重量税等の減免について

自動車重量税額照会（登録車）

自動車重量税額照会（軽自動車）

リコール情報検索アプリ

リコール該当メーカー問合せ窓口

自動車リサイクルシステム

自動車登録関係コード検索

自動車検査登録総合ポータルサイト

研修・講習開催案内

各種ダウンロード

会員専用ページ

整備士求人情報

あなたの街の整備工場

アクセスマップ HOME

○か×か？クイズに答えて応募しよう！
マイカー点検キャンペーン実施中！

点検整備クイズ
クイズに答えて
すてきな賞品を
GET!!

1等 **2万円分の商品券**
(JCBギフトカード)
合計60名様
各回20名様

2等 **岡山県の特産品**
(4,000円相当)
合計600名様
各回200名様

3等 **クオカード** (500円)
合計3000名様
各回1000名様

アプリインストールページへ

指定工場向け 申込可切ト

説明会参加申込みは **こちら**

車検証閲覧アプリ インストールは
ここをクリック！

最新情報

過去のお知らせ

2023/0105 令和5年1月から検査標章の台紙が変わります。

2023/0104 国土交通省と自動車整備士との車座対話動画の公開について

・電子車検証閲覧アプリについて

- ・読み取りに成功すると、全ての情報が表示されます。
- ・正確性確保のためオンラインモードで閲覧してください。
- ・指定整備する時には、都度、車検証本通を確認し読み取る必要があります。
- ・継続検査では「ICタグ」のデータ書き換えをしてお返しします。
- ・車検証そのものは変わりません。

自動車検査証 令和 4年12月 1日 東京運輸支局長 411230000001

品川 399 さ 1234	令和 4年12月 普通	受用 自家用	98765	0001
コクドコウツウ	鉛筆	検査加算とは何物か		
SHADA1-001	ガソリン	1.59 ¹⁸		
ZXX-ABC99	ABD-3E	750	600	
5人	1350 ^{kg}	1625 ^{kg}	448 ^{cm}	173 ^{cm}
国土 交通				
平成10年騒音96db, その他				
み ほ ん				
T202301AA00001				

国土交通省

ICタグ

セキュリティコード(4ケタ)

・電子車検証閲覧アプリについて

その他の機能

- ・PDF保存ができる
- ・複数車検証の一斉ダウンロード(PCのみ)
- ・リコール情報確認(オンラインモードのみ)
- ・車検時期お知らせ(スマホのみ)

などなど

「電子車検証特設サイト」の閲覧アプリ詳細版に全機能が掲載されています

 国土交通省

電子車検証 特設サイト

事業者向けトップ

電子車検証について

車検証閲覧アプリ▼

記録事務代行サービス

よくあるご質問

自動車所有者・
使用者の方 >

 閲覧アプリの使い方

詳細なアプリの使い方はこちらを参照して下さい。

閲覧アプリの使い方 (PC)
(PDF) 

閲覧アプリの使い方 (スマー
トフォン) (PDF) 

アプリの概要についてはこちら >

・自動車検査証記録事項について

交付時の車検証の全情報です(当分の間交付します)。
アプリでPDF保存したものと同じです。だれでも印刷できます。

○ 自動車検査証記録事項

A		① 記録年月日 令和 3 年 5 月 10 日	
自動車検査証記録事項		② 111210000001	
1. 基本情報			
自動車登録番号又は車両番号		札幌 300 お 9999	
③ 台番号	R 3 5 - D S G - 0 0 0 0	④	⑤
登録年月日/交付年月日	令和 3 年 5 月 10 日	初度登録年月	令和 3 年 5 月
		有効期間の満了する日	令和 6 年 5 月 9 日
2. 所有者・使用者情報			
所有者の氏名又は名称		運輸 太郎	
所有者の住所		北海道札幌市東区北36条東〇丁目△△△ [50007 0331]	
使用者の氏名又は名称		***	
使用者の住所		***	
使用の本拠の位置		***	
3. 車両詳細情報			
車名	ニッサン [213]		
型式	C B A - R 3 5	原動機の型式	V R 3 8
自動車の種別	普通	用途	乗用
車体の形状	箱形	乗車人数	4人
車両重量	1210kg	車両全長	4085mm
前後軸重	940kg	前後軸重	790kg
燃料の種類	ガソリン	型式指定番号	15965
4. 備考		[札幌]、新規登録	

①【記録年月日】

電子車検証情報が記録された日

※閲覧アプリの「交付年月日」と同日

例：新規登録、移転登録、変更登録、番号変更が行われた日、
記録事項変更(記載変更)が行われた日、
継続検査(車検)、構造等変更検査を受けた日、
電子車検証の再交付を受けた日等

②【記録年月日の下部の数値】

電子車検証管理番号：

電子車検証ごとに付与される数字12桁の管理番号

電子車検証券面と車検証閲覧アプリでも同一番号が表示される

③【登録年月日/交付年月日】(従来の車検証と同様)

登録自動車：新規登録、移転登録が行われた日

小型二輪：新規検査、記録事項変更が行われた日

④【初度登録年月】(従来の車検証と同様)

当該自動車が初めて登録された年月

⑤【有効期間の満了する日】(従来の車検証と同様)

当該車検証の有効期間の満了する日

※①③について、電子申請等の進捗によっては、実際に電子車検証を受け取った日より前の日付となる場合があります。

ここまで

- ・**電子車検証**
- ・特定記録事務代行
- ・OSS
- ・OBD検査

について説明しましたがより詳細を知りたいときは、

「電子車検証特設サイト」

のインターネットサイトをご覧ください。

これをふまえて

- ・電子車検証
- ・**特定記録事務代行**
- ・OSS
- ・OBD検査

について説明します。

「記録事務代行ポータル」

のインターネットサイトを使用します。

・整備振興会HPから直行できます



オアスパ

一般社団法人 岡山県自動車整備振興会

[会員専用ページ](#) [整備士求人情報](#) [あなたの街の整備工場](#) [アクセスマップ](#) [HOME](#)

[希望番号抽選結果](#)
[希望番号申込サービス](#)
[図柄ナンバー申込サービス](#)
[インターネット車検予約](#)
[F A I N E S](#)
[継続検査OSS・保証証サービス](#)
[特定整備制度について](#)
[自動車重量税等の減免について](#)
[自動車重量税額照会（登録車）](#)
[自動車重量税額照会（軽自動車）](#)
[リコール情報検索アプリ](#)
[リコール該当メーカー問合せ窓口](#)
[自動車リサイクルシステム](#)
[自動車登録関係コード検索](#)
[自動車検査登録総合ポータルサイト](#)
[研修・講習開催案内](#)
[各種ダウンロード](#)



気づけるよ 気づかないこと
マイカー点検



クイズに 答えて **すてきな賞品をGET!!**



5.1.20

説明書 参加申込みは **こちら**



点検証閲覧アプリ インストールは
ここをクリック!



記録事務代行ポータル



[最新情報](#) [過去のお知らせ](#)

・「記録事務代行ポータル」について

記録事務代行制度について、申請、専用アプリ、関係情報が掲載されたもの。
ここから進みます。



車検証の電子化で、OSS申請手続完了後の
車検証更新手続が
窓口へ行かずに
※
ご自身でできます。

[代行者になる申請をする](#) >

[? 記録等事務代行を利用したOSS申請の方法について](#)

※ 記録等事務代行者

・「記録事務代行」ってなにができるの？

大きく分けて2つのこと。

- ・「電子車検証」の「ICタグ」の中の、「車検有効期間」を更新する
- ・新しい車検ステッカーを印刷すること

よって、「紙」車検証は対象外です。

紙車検証から電子車検証になった次の車検から制度の対象になります。
承認されたのち、車検ステッカーを申請によりお渡しします。

はじめての方

記録等事務代行 制度とは？


自動車検査証の更新手続きにおける書き換え
業務を行政機関に代わり、記録等事務代行者
が行える仕組みです。



OSS申請代理人へ
申請を依頼



ご自身で車検証情
報の書き換え可能



窓口での
受け取り不要

・「記録事務代行」ってなに？ 2種類ある。

・特定記録・・・継続検査OSS

・特定変更・・・名義変更OSSなど

指定整備事業者は、「特定記録」のみが対象です。

制度の対象者

記録等事務代行者になれる方はこちら。対象手続は事業者によって異なります。

⑦ 代行者業務ができない手続について



指定
整備事業者

ディーラー・整備工場など

✓ 継続検査



OSS
申請代理人

自販連・日整連・全軽自協

✓ 継続検査



OSS
申請代理人

行政書士・行政書士法人

- ✓ 継続検査
- ✓ 変更登録
- ✓ 移転登録
- ✓ 記載事項変更

**指定工場の場合、
記録事務代行では「特定記録」が委託され、
継続検査OSSのみが対象です。**

注意点：

- ・有効期間が短縮されるもの**
- ・納税証明書の提示が必要なもの**
- ・放置違反金(駐車違反)の領収書提示が必要なものは、OSSであっても対象外となります。**

**なお、電子保適の紙申請は「OSS」ではありませんので、
誤解無きようお願いします。**

「記録事務代行」の申請には何が必要なの？

・実際の申請画面で確認していきましょう。

注意点：申請は「各事業場ごと」に「各事業場のPC」から行います。

・必ず各事業場のPCメールを用いてWeb申請を行ってください。

あらかじめ用意する電子ファイル（後述：すべてjpeg、png、pdf形式）

・マイナンバーカードや運転免許証等の電子ファイル（法人は代表者のもの）

・組織体制図・設備要件

・欠格事項に該当しない旨の宣誓書

ここから進みます

「記録事務代行」の申請には何が必要なの？

- ・実際の申請画面で確認していきましょう。

利用規約の同意

利用規約に同意の上、申請をはじめてください。

規約を読みます

チェックします

[記録事務代行ポータル](#) [利用規約](#)

☐

利用規約に同意する

① 必ず事前にご確認・ご準備ください

申請時に必要な書類があります。事前にご確認・ご準備いただいてから申請をはじめてください。

[申請に必要なもの](#) >

次に進みます

申請をはじめる

・実際の申請画面

メールアドレスの設定

記録等事務代行制度に使用するメールアドレスを入力してください。

メールアドレス 半角記号英数字

sample@co.jp

「事業場」で使うPCのメールアドレスを入力します

もう一度入力します

メールアドレス(確認用) 半角記号英数字

sample@co.jp

※ 委託通知を受けたり代行業務を行う上で必要になるので記載してください。

※ メールアドレスの受信／拒否設定をされている場合は、「noreply@kirokujimu-portal.mlit.go.jp」からのメールを受信できるように設定をお願いいたします。

次に進みます

戻る

送信

【記録事務代行サービス】委託申請専用フォームのURLのお知らせ

noreply@kirokujimu-portal.mlit.go.jp

本メールは、リンクから申請をされた方に送信しています。

以下のリが表示されます。

表示された画面  要事項を入力し、該当する提出資料をアップロードした上で、申請（送信）してください。

<https://www.kirokujimu-portal.mlit.go.jp/#/forms/application?>

[signAuthorization=eyJraWQiOiJramRrZXkyMDlyIiwiaWxnljoiSFMyNTYifQ.eyJpc3MiOiJodHRwczovL3d3dy5raXJva3](#)
[3YxL2ZuY3AxMWVzMDEvdjEiLCJzdWl0eSBMTM3YT2FiMC1kNGY0LTQwZjgtYTExNy05NGI0NDVhZDk0NjciLCJpYXN0](#)
[b091bm9kaXN0eSBMTM3YT2FiMC1kNGY0LTQwZjgtYTExNy05NGI0NDVhZDk0NjciLCJpYXN0eSBMTM3YT2FiMC1kNGY0LTQwZjgtYTExNy05NGI0NDVhZDk0NjciLCJpYXN0](#)

・上記 URL からの委託申請は1度のみ可能です。

委託申請の入力を途中で破棄した場合は、上記 URL より委託申請を行うことができます。

2023/01/19

まで有効です。

有効期限を過ぎた場合は、再度、メールアドレスの設定からおこなってください。

本メール内容にお心当たりがない場合、他の方がメールアドレスを誤って登録したと思われます。

お手数をおかけして誠に恐縮ですが、本メールを破棄いただけるようお願いいたします。

代行業務の情報

指定整備事業者にチェックします

現に営む事業の種類

必須

- ☒ 指定整備事業者
- ☐ OSS申請代理人（自販連、日整連、全軽自協）
- ☐ OSS申請代理人（行政書士）
- ☐ OSS申請代理人（行政書士法人）

特定記録にチェックします

代行業務の種別

必須

- ☒ 特定記録

登録車及び軽自動車にチェックします

申請対象

必須

- ☒ 登録車及び軽自動車 ☐ 登録車のみ ☐ 軽自動車のみ

※「軽自動車」は「検査対象軽自動車」のことを指します

委託支局

委託を希望する運輸支局を1つ選択してください

必須

岡山運輸支局

岡山運輸支局を選択します

氏名又は名称

個人事業主の場合は「氏名」その他の場合は会社名等の「名称」

必須

株式会社 岡山運輸支局整備

事業者名を入力します。
(事業場名ではありません)

住所

「氏名又は名称」に紐づく住所を入力

都道府県

必須

岡山県



市区町村名

必須

岡山市北区富吉

事業者住所を入力します
(事業場住所ではありません)

丁目番地

必須

5301-5

建物名

入力してください

40文字以内

事業者電話番号を入力します(半角)
(事業場電話番号ではありません)

電話番号

「氏名又は名称」に紐づく電話番号を入力

必須

0862868155

メールアドレス

必須

最初から入っています

代表者氏名

「氏名又は名称」に紐づく代表者氏名を入力

必須

代表者氏名

「氏名又は名称」に紐づく代表者氏名を入力

必須

岡山 支局（社長など代表者の氏名）

事業者の代表者氏名を入力します
（社長などの氏名）

担当者氏名

申請や届出を実際に行う担当者の氏名を入力

岡山 一郎

手続きを行う担当者氏名を入力し
ます（事務員さんなど）

指定整備工場コード

数字のみで7桁未満の場合は、3桁目以降に「0（ゼロ）」を加えて記入し

7400000

指定整備工場コード7ケタを入力します
例）指定番号・岡286-4578の場合
：7400286（4578は不要）
指定書等で確認します

事業場の名称

株式会社岡山運輸整備 岡山店

事業場の所在地

☐ 「氏名又は名称」に紐づく住所と同じ

必須

事業場名称を指定書どおり入力します

都道府県

岡山県

市区町村名

岡山市北区富吉

事業場の住所を指定書どおり入力します。
（事業者と同じ場合はチェック可）

丁目番地

5301-1

建物名

入力してください

事業場の電話番号

☐ 「氏名又は名称」に紐づく電話番号と同じ

0123456789ハイフンなし

事業場の電話番号を入力します
(事業者と同じ場合はチェック可)

特定記録等事務責任者氏名

事業場の名称に入力された場所の責任者

必須

入力してください

事業場での特定記録等事務責任者を
入力します
(責任者については後述)

添付書類アップロード

以下の書類をアップロードしてください。

- ・ 申請者本人の本人確認書類（下記いずれかの写し。法人は代表者のもの）
運転免許証、保険証、パスポート、マイナンバーカード（写真の掲載があるもの）
- ・ 組織体制図・設備要件
- ・ 欠格事項に該当しない旨の宣誓書

各添付書類は申請前に
作成しておきます。(後述)

- ※ ファイル形式：jpeg/png/PDF、ファイルサイズ:全ての添付書類の合計が5MBまで
- ※ 添付ファイルの合計サイズが5MBを超える場合は、イメージファイルやPDFファイルの解像度を下げることや、カラーから白黒にするなどし、ファイルサイズを小さくしてください
- ※ 「組織体制図・設備要件」「欠格事項に該当しない旨の宣誓書」は記録事務代行ポータル「申請の準備」からダウンロードした様式ファイルを必ず使用してください。
- ※ 様式ファイルは、「特定記録」と「特定変更」で異なります。申請する種別に合わせて指定の様式を必ず使用してください。

添付書類1

書類のスキャンデータをアップロードしてください
ファイルをここにドラッグ&ドロップ又はファイルを選択

添付書類をアップロードします

📎 ファイルをアップロードする

書類のスキャンデータをアップロードしてください
ファイルをここにドラッグ&ドロップ又はファイルを選択

 ファイルをアップロードする

添付書類5

書類のスキャンデータをアップロードしてください
ファイルをここにドラッグ&ドロップ又はファイルを選択

 ファイルをアップロードする

確認に進み、内容確認して送信

確認へ進む



後述

- ・事業者は**特定記録等事務責任者**を選任し、**組織体制を決定しておくことが必要。**
- ・役職は問わないので適切な方を「事業者」が選任してください。

(抜粋)

令和4年5月20日
国自情第44号
国自整第50号

特定記録等事務代行等委託要領

第6条

- (2) 特定記録等事務を実施するのに必要かつ適切な組織として、以下の業務を行う特定記録等事務責任者を選任し、当該事務を確実に実施できる体制を構築していること。
- ア 自動車検査証への記録の適切な実施の管理
 - イ 検査標章の保管及び出納の管理
 - ウ 法令及び委託に付した条件の遵守についての必要な監督
 - エ 問題が生じた場合等において運輸支局長等と確実に連絡が取れる体制の構築及び適切な措置を講ずる等の統括管理

後述：添付書類について

添付書類アップロード

以下の書類をアップロードしてください。

- 申請者本人の本人確認書類（下記いずれかの写し。**法人は代表者のもの**）
運転免許証、保険証、パスポート、マイナンバーカード（写真の掲載がある面のみ）
- 組織体制図・設備要件
- 欠格事項に該当しない旨の宣誓書

※ ファイル形式：jpeg/png/PDF、ファイルサイズ:全ての添付書類の合計が5MBまで

※ 添付ファイルの合計サイズが5MBを超える場合は、イメージファイルやPDFファイルの解像度を下げることや、カラーから白黒にするなどし、ファイルサイズを小さくしてください

※ 「組織体制図・設備要件」「欠格事項に該当しない旨の宣誓書」は記録事務代行ポータル「申請の準備」からダウンロードした様式ファイルを必ず使用してください。

※ 様式ファイルは、「特定記録」と「特定変更」で異なります。申請する種別に合わせて指定の様式を必ず使用してください。

(添付資料1)

記録等事務代行の要件を確認するための添付書類

1. 組織体制図

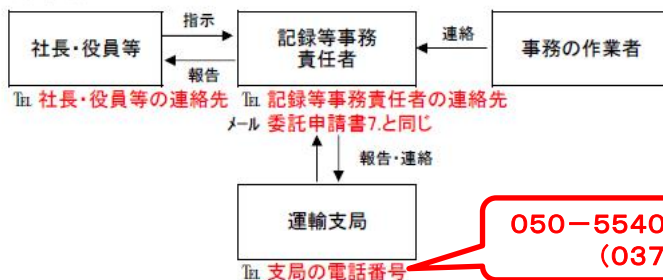
(記載例)

社長・役員等		記録等事務責任者		事務の作業者	
氏名	代表者名	氏名	委託申請書6.と同じ	実際の作業者の人数	名

※社長、役員等が、記録等事務責任者を兼務することも可能。

2. 緊急時の連絡体制

(記載例)



050-5540-2072
(037)

3. 業務に使用する設備

- ☒ Windows10またはWindows11を搭載したPCを有している(準備する予定である)
- ☒ レーザプリンタ又は顔料インク対応のインクジェットプリンタを有している(準備する予定である)
- ☒ 非接触型のICカードリーダー・ライタを有している(準備する予定である)
- ☒ 記録等事務代行作業者がマイナンバーカードを取得している(取得する予定である)又はgbizIDを取得している(取得する予定である)
- ☒ インターネット接続環境を有している(準備する予定である)
- ☒ 業務に使用するPCの継続的なOSの更新、ウイルス対策ソフト(OSに備え付けられているものを含む)の導入を実施している(実施する予定である)
- ☒ 業務に使用するPCに対する盗難防止対策が取られている(対策をとる予定である)

内容を確認し、
チェックを記載

ICカードリーダー・ライタの規格

- ・非接触型のNFC規格に準拠していること。
 - ・ISO/IEC 14443 TypeAに準拠していること。
- 並びにPC/SCインタフェースに対応していること。

gbizIDの取得方法

- ・gbizIDを使用する場合、gbizIDサイトから取得する必要がある。

<https://gbiz-id.go.jp/top/>



動作確認済みICカードリーダーライタ及びプリンタ(ページ下)

<https://www.denshishakensho-portal.mlit.go.jp/business/service/>



(添付資料2)

岡山 運輸支局長 殿

宣 誓 書

道路運送車両法施行規則第49条の7第3号(欠格事由)の各事項に該当していません。

上記に相違ないことを宣誓します。

申請日

年 月 日

住 所 申請者の住所を記載する
氏名又は名称 申請者の氏名または名称
代 表 者 名 代表取締役 ○○

車両法施行規則第49条の7第3号

イ 一年以上の懲役又は禁錮の刑に処せられ、その執行を終わり、又は執行を受けることがなくなつた日から二年を経過しない者

ロ 第四十九条の十六又は第四十九条の二十九の規定により委託を解除され、その解除の日から二年を経過しない者

ハ 営業に関し成年者と同一の行為能力を有しない未成年者であつて、その法定代理人がイ、ロ又は二のいずれかに該当するもの

ニ 法人であつて、その役員(いかなる名称によるかを問わず、これと同等以上の職権又は支配力を有する者を含む。)のうちに、イからハまでのいずれかに該当する者があるもの

に該当していないことを宣誓するもの。

電子申請後は支局が審査します(およそ1ヶ月) →承認、補正指示、却下のいずれかの連絡メール

[新規委託申請状況の照会](#) [アプリダウンロード](#)

[トップ](#) / [代行業務について](#) / [申請の準備](#) / [Q&A](#) / [お問い合わせ](#)

[代行者になる](#)

01

メールアドレスの登録

専用フォームへのURLが記載された案内メールが届きます

[? 登録するメールアドレスについて](#)

02

専用フォームへアクセスし必要情報を入力

委託申請受付番号がメールで通知されます

[? 委託申請受付番号とは](#)

審査 (概ね30日で審査が完了)

審査完了後、審査結果・ID/パスワード・委託通知書がメールで通知されます

03

発行されたIDとパスワードでログイン

04

記録事務代行アプリをダウンロード

申請から業務開始までの流れ

承認されたら・・・

必要なこと

・標識をつくって掲示する

公衆の見易いように標識を掲げなければならない。
(振興会でも相談に乗ってくれる)

特 定 記 録 等 事 務 代 行 者	
氏名又は名称	事業者名
委託をした運輸支局長 及び運輸監理部長 (法第七十四条の規定 の適用があるときは、 軽自動車検査協会)	岡山運輸支局長 軽自動車検査協会

40 センチメートル

104.5センチメートル

承認されたら・・・

必要なこと

- ・アプリのダウンロード
- ・ログインのID、パスワードの管理(忘れないようにする)

 記録事務代行 ポータル



ここから

国土交通省

[illegible]

承認内容に変更があったら変更申請 (オンライン申請が整うまでは紙申請)

(別記様式 8)

申請日 年 月 日

広島運輸支局長 殿

該当に
チェック

特定記録等事務代行 (☐ 変更申請・☐ 変更届出) 書

☐ 道路運送車両法施行規則第49条の13に基づき、以下のとおり申請します。
☐ 道路運送車両法施行規則第49条の14に基づき、以下のとおり届出を行います。

概ね 30 日前までに申請
概ね 7 日前までに届出

道路運送車両法施行規則第49条の13
事業場の位置の変更

道路運送車両法施行規則第49条の14

- ・氏名又は名称及び住所並びに法人にあっては、その代表者の氏名の変更
- ・事業場の名称の変更
- ・特定記録等事務責任者の氏名の変更

1. 申請 (届出) 者の氏名又は名称 (法人にあっては代表者氏名を記載すること)
現在の申請者を記載

2. 委託番号
委託を受けている番号を記載

3. 変更しようとする事項及び変更内容

変更しようとする事項	現在	変更後
<input type="checkbox"/> 事業場の位置		
<input type="checkbox"/> 氏名又は名称		
<input type="checkbox"/> 住所		
<input type="checkbox"/> 代表者氏名 (法人のみ)		
<input type="checkbox"/> 事業場の名称		
<input type="checkbox"/> 特定記録等事務責任者の氏名		

申請または
届出をする内容に
チェック

変更する30日前までに変更申請

変更する7日前までに変更届出

別記様式 4 検査標章授受出納簿（事業者用）

委託番号: KJD000000		事業場名: ○○							
日 付	受 入			払 出			残枚数	備 考	取扱者
	枚数	番 号		枚数	番 号				
		自	至		自	至			
2022/12/20	1000	2x00000001	2x00001000						○○
2023/1/4				1	2x00000001	2x00000001	999		○○
2023/1/5				9	2x00000002	2x00000010	990	2x00000002 2x00000003 の2枚棄損	○○


管理簿は年度ごとに作り過去3年度分保存。
印刷に失敗したステッカーは捨てずに管理簿とともに保存する。

最後に記録した日付
R4.5.27

記録した日の
属する年度の末日
R5.3.31

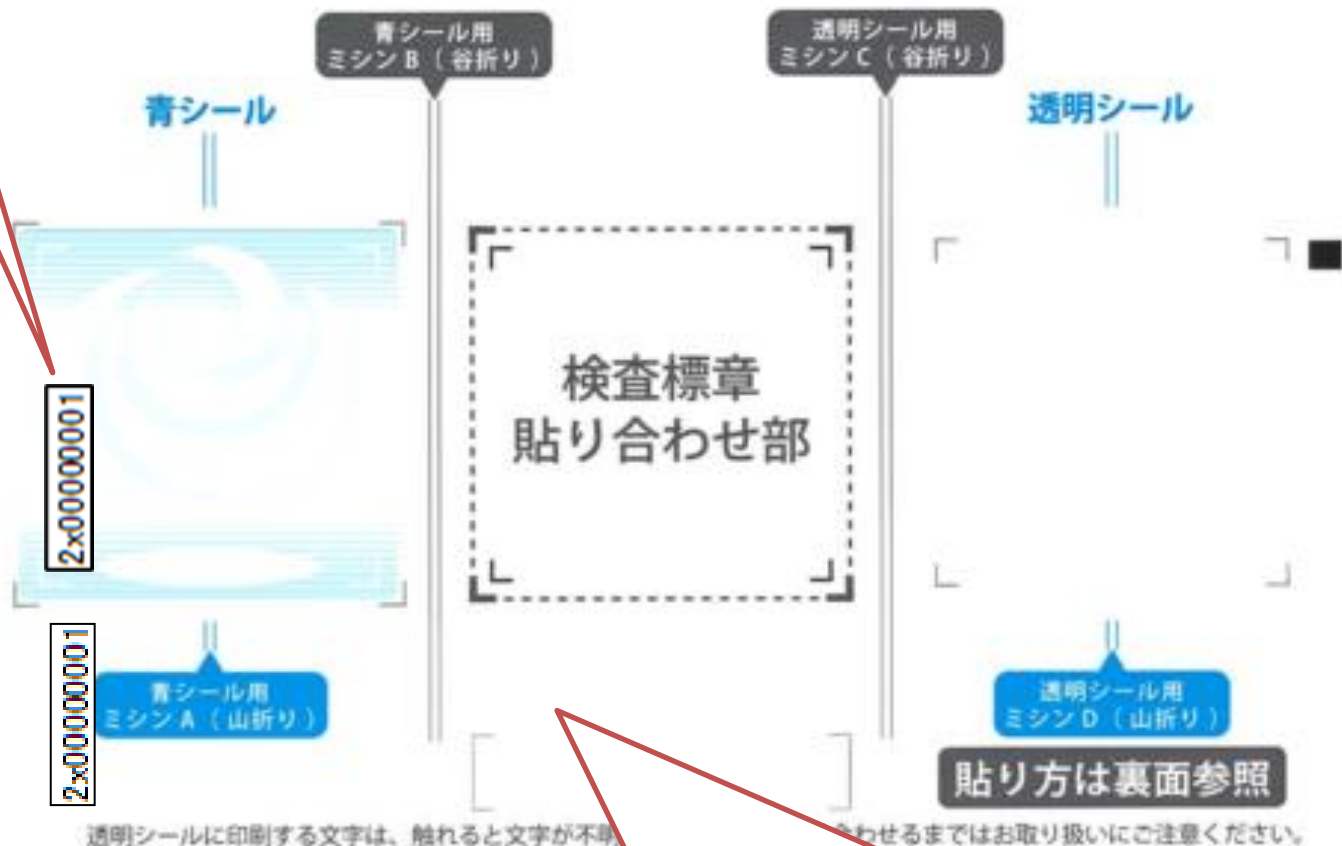
翌年度の末日
R6.3.31

翌々年度の末日
R7.3.31



検査標章授受出納簿

「番号」



印刷前に異常を見つけたら現品を持って支局に報告する。

・紛失したらすぐ報告(届出書提出)する。

(別記様式 6)

年 月 日

〇〇運輸支局長 殿

検査標章紛失届出書

道路運送車両法施行規則第 4 9 条の 1 2 第 2 項に基づき、届出を行います。

1. 氏名又は名称

2. 事業場の名称及び所在地

3. 委託番号

4. 特定記録等事務責任者の氏名

5. 紛失した年月日

6. 紛失した枚数及び検査標章番号

7. 紛失した理由その他特記事項

電子車検証動作確認済みICカードリーダーライター

国が提供した電子車検証動作確認ツールを使用して各メーカーから動作確認済みの報告を受けたICカードリーダーライターについては下記「電子車検証動作確認済みICカードリーダーライター一覧（PDF）」を参照してください。

電子車検証動作確認済み
ICカードリーダーライター一覧
（PDF）

検査標章印刷動作確認済みプリンター

検査標章の印刷には市販のレーザープリンター、インクジェットプリンターを使用することができます。
動作確認済みのプリンター一覧については下記「検査標章印刷動作確認済みプリンター一覧（PDF）」を参照してください。

検査標章印刷動作確認済み
プリンター一覧（PDF）

<検査標章の仕様等及び本リストに関するお問合せ窓口>

電話番号：03-5645-8390

受付時間：平日(月～金)9:00～17:00

※祝日除く

実際の事務代行アプリの画面について

事務代行制度が使える条件はそろっていますか？

- ☑️ すでに電子車検証をもっている（紙車検証不可）
- ☑️ OSSにおいて事務代行で申請している
- ☑️ 事務代行が委託され実施体制が整った



ログイン

ID/パスワードでログイン

ログインID

パスワード

ログイン

記録等事務代行者でパスワードをお忘れの方は [こちら](#)

又は

G.bizIDアカウントでログイン

G.bizIDアカウントでログイン 

2. 利用者証明用電子証明書パスワード入力

利用者証明用電子証明書パスワード入力

利用者証明用電子証明書パスワード（数字4桁）を入力してください。

数字4桁

キャンセル マイナンバーカード読取

3. マイナンバーカード読取

マイナンバーカード読取

読取中のリーダーライター (dummy/placeholder)



マイナンバーカードをリーダーライター上に置いてください

読取をキャンセル

4. パスワード設定

初期設定

- 1 アカウント設定
 - パスワード設定
 - 多要素認証設定
- 2 ユーザー追加

パスワード設定

新しいパスワードを設定してください。

新しいパスワード

入力してください

新しいパスワード (確認)

入力してください

次へ

5. 多要素認証方式設定

初期設定

- 1 アカウント設定
 - パスワード設定
 - 多要素認証設定
- 2 ユーザー追加

多要素認証方式設定

認証方法を設定してください。

マイナンバーカードと読取

らび型アカウントと読取

6. ユーザ追加

ユーザ追加

代行管理作業表、代行作業者の情報を登録してください。この設定はあとでも行えます。

手入力で登録する

氏名 代理店

+ 入力項目を追加する

☐ ファイルアップロード一括登録する

完了

7. ホーム

ホーム

書き換え状況

作業中のものがあります。書き換え履歴から印刷履歴を確認してください。

書き換え可能: 1件	作業中: 1件	完了済完了 (印刷済): 1件
書き換え可能	555 車 1255	555 車 1255
書き換え可能	555 車 1255	555 車 1255

8. 自動車検査証書き換え（待機中）

自動車検査証書き換え

待機中

書き換えを行う自動車検査証をカードリーダー上に置いてください。
書き換えが完了するまで自動車検査証をカードリーダーから離さないでください。

更新完了件数 0件

検査履歴・検査履歴に続く

9. 自動車検査証書き換え（更新完了）

自動車検査証書き換え

更新完了

更新完了件数 1件

検査履歴・検査履歴に続く

10. 検査標章印刷（継続検査）

記録事務代行作業

- 自動車検査証書き換え
- 検査標章印刷(継続検査)**
- 帳票印刷
- 作業完了の確認

検査標章印刷(継続検査)

検査標章を印刷します。車両台帳をセットし、印刷が必要な項目にチェックが入っていることを確認の上、「印刷する」を押してください。

※ 検査標章印刷は継続検査時の作業のみが可能です。

台帳：1台 印刷枚数：1枚

更新した自動車検査証	検査標章印刷枚数	印刷枚数	印刷する
更新台帳：555 車：1255	継続検査	0	<input type="checkbox"/>

検査枚数：1枚

印刷する

作業完了の確認に進む

印刷確認

自動車検査証：三重 555 車 1255
上記、自動車検査証の検査標章の印刷を開始します。
以下の機器設定で印刷を実施します。プリンター・トレイを確認してください。

プリンター・トレイを確認してください。

プリンター： printer1
トレイ： tray1

戻る 印刷

12. 帳票印刷

記録事務代行作業

- 自動車検査証書き換え
- 検査標章印刷(継続検査)
- 帳票印刷**
- 作業完了の確認

帳票印刷

帳票を印刷します。A4用紙をセットし、印刷が必要な項目にチェックが入っていることを確認の上、「印刷する」を押してください。

台帳：1台

更新した自動車検査証	検査標章印刷枚数	印刷枚数	印刷する	更新台帳
更新台帳：555 車 1255	継続検査	-	<input type="checkbox"/>	<input type="checkbox"/>

印刷する

作業完了の確認に進む

印刷確認

以下の機器設定で印刷を実施します。プリンター・トレイを確認してください。

プリンター： printer1
トレイ： tray1

キャンセル 印刷

1 4. 作業実績の確認

1 5. 書き換え履歴

1 6. 検査標章印刷（再印刷）

1 7. 印刷確認（検査標章印刷（再印刷））

18. 帳票印刷 (再印刷)

帳票印刷

帳票を印刷します。A4横書きをセットし、印刷が必要な項目にチェックが入っていることを確認の上「印刷する」を押してください。

条件：1件

更新した会計年度	登録事項 通知書	<input type="checkbox"/> 登録事項 通知書	<input type="checkbox"/> 登録事項 通知書
品川580お1000	継続検査	-	<input type="checkbox"/> -

登録事項通知書: 0件 登録事項通知書: 0件 警告文: 0件 印刷件数: 1件 0件

[7/10で印刷](#) [印刷する](#)

19. 印刷確認（帳票印刷（再印刷））

20. アカウント情報

アカウント情報

ログインID

ユーザー名

パスワード

郵便番号

事業所登録方法

1234567890123

記号、次郎

代行政理作業部

ロビズID

編集

編集

登録情報を見直し

閉じる

21. 記録等事務代行者情報

記録等事務代行情報欄	
※ 資料内容	
利用番号	KDK000000002
付託機関（所定受託者）	申請対象：登録済／経白郵便 委託先局：東京
引継機関（所定受託者）	委託先局：東京、千葉、埼玉、神奈川県
※ 申請者情報	
個人・法人（事業主）情報	行商富士土人
代表取締役	北村太郎行商富士土人
住所	東京都世田谷区xx1-1-1
所属番店名	北村 太郎
新設番店名	北村 太郎
電話番号	0314362343 編集
Eメールアドレス	oyamada@gyouseishoshi.jp 編集
法人番号	22-14362343
事業場所在地	北村太郎行商富士土人
事業場計画電話番号	0325362952

2 2. 機器設定

機器設定

リーダーライター
リーダーライター
readerwriter_001
ご登録テスト

機筐標準印刷用プリンター
プリンター
printer_001-1
トレイ
tray_001-1
ご登録テスト

機筐 (A4普通紙) 印刷用プリンター
プリンター
printer_002-1
ご登録テスト

閉じる 設定を保存

2 3. ユーザー管理

ユーザー管理

ID	氏名	権限	設定方法	
123456789012	記録 太郎	記録等事務代行者	○CICD	
123456789013	記録 次郎	代行管理作業者	○CICD	
123456789014	記録 三郎	代行作業者	マイナンバー / 確認方法変更・更新	編集 削除
123456789015	記録 四郎	代行作業者	○未登録	登録 編集 削除

ユーザー追加

2 4. ユーザー追加

ユーザー追加

代行管理作業者、代行作業者の権限を登録してください。この設定はあっても構いません。

☒ 手入力で登録する

氏名 権限
入力してください 代行管理作業者
入力情報を確認する

☐ ファイルアップロードで一括登録する

キャンセル 追加

2 5. ユーザー情報編集

ユーザー情報編集

ID
1234567

氏名
記録 太郎

権限
代行管理作業者

このユーザーのパスワードをリセットする

キャンセル 保存

問い合わせ先

事務代行ポータルサイトの問い合わせ先です。



記録事務代行ポータル

[トップ](#)

[代行業務について](#)

[申請の準備](#)

[Q&A](#)

[お問い合わせ](#)

記録等事務代行制度に関するご意見・ご質問等ございましたら、
下記へお問い合わせください。

 **050-5540-2000**

受付時間 / 8:30 - 17:00 年末年始を除く平日

※はじめにご意見・ご質問のどちらかお伝えください。

ご質問の場合、「ポータルやアプリの利用方法について」か、「申請について」をお伝え下さい。

次に

- 電子車検証
- 特定記録事務代行
- **OSS**
- OBD検査

について説明します。

OSSの導入は振興会に申請が必要です。

ここでは注意点のみを説明します。

OSSの電子車検証更新区分について

(AINAS画面抜粋)

申請予定日	白	
申述欄	本申請を行うことについて申請義務者よ	
電子車検証更新区分	運輸支局等	
オプションコード		
独自項目1	独自項目2	
メモ		
送信フラグ	<input type="checkbox"/> 送信	

支局に車検証を出すとき
(事務委託できないとき)は、
「運輸支局等」を選ぶ

申請予定日	白	
申述欄	本申請を行うことについて申	
電子車検証更新区分	運輸支局等	
オプションコード	運輸支局等	
独自項目1	代理人	
メモ	依頼人	
送信フラグ	代理人 (申請個別指定)	
	依頼人 (申請個別指定)	

事務委託の業務開始後は、
「依頼人」
(整備システム申請の場合は
「依頼人(申請個別指定)」になる)
を選択

事務代行を行ったときのOSSの審査の流れについて

OSS申請は

1. 指定工場→振興会(または自販連)→支局にデータが送られ審査されます。
2. OSS処理は2～3時間程度かかります。
3. 事務代行アプリに通知されるのはOSS処理完了後になります。



ICタグの記録等を実施可能とするための国からの委託する制度の創設

(周知)OSSの状況について

OSSの処理時間は、平日9:00頃～16:00頃です。

**午前中は夜間に指定工場から送信されたデータを処理しており、
処理完了まで車検証は交付されません。**

**支局窓口へは、申請から3時間以上経過してからお越しください。
土日や夜間の申請は特にご注意ください。**

(おしらせ:窓口が混雑しやすい時間帯)

下記時間帯は窓口が混雑しやすい状況です。業務の参考としてください。

月曜午前、火曜午前、木曜、金曜午前

最後に

- ・電子車検証
- ・特定記録事務代行
- ・OSS
- ・OBD検査

について説明します。

基本のおさらい(要点抜粋)

•OBD検査とOBD点検は違うもの

•OBD点検

- すでに始まっている
- ほぼ全てが対象車(二輪、大特は対象外)
- 古い車両はランプを見る

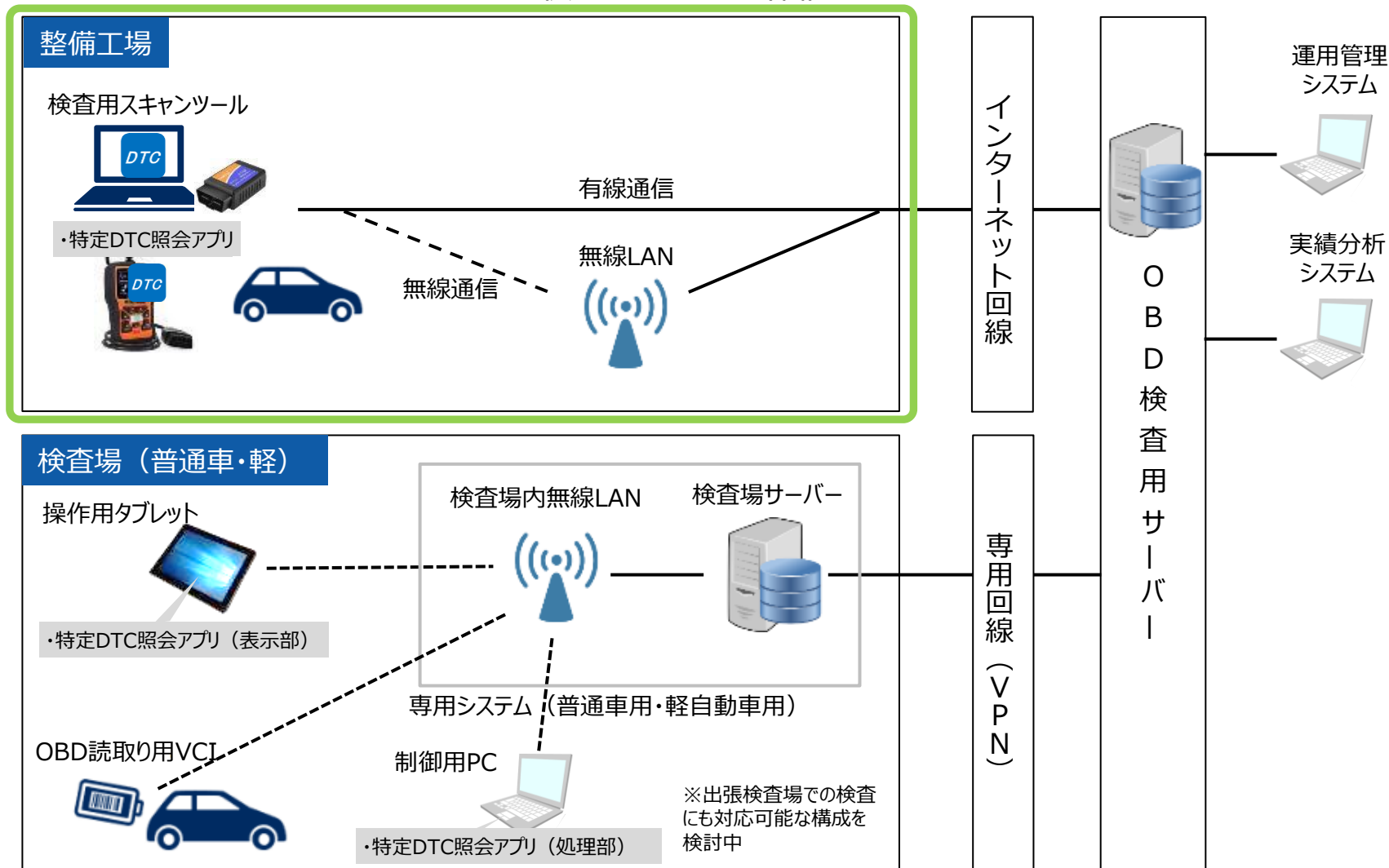


•OBD検査



- 令和6年10月から始まる
- 対象車は車検証備考欄に記載がある(令和3年以降の車が対象)
- 検査用スキャンツールを必ず使う
- 検査用スキャンツールは現在開発中で、まだ売っていない

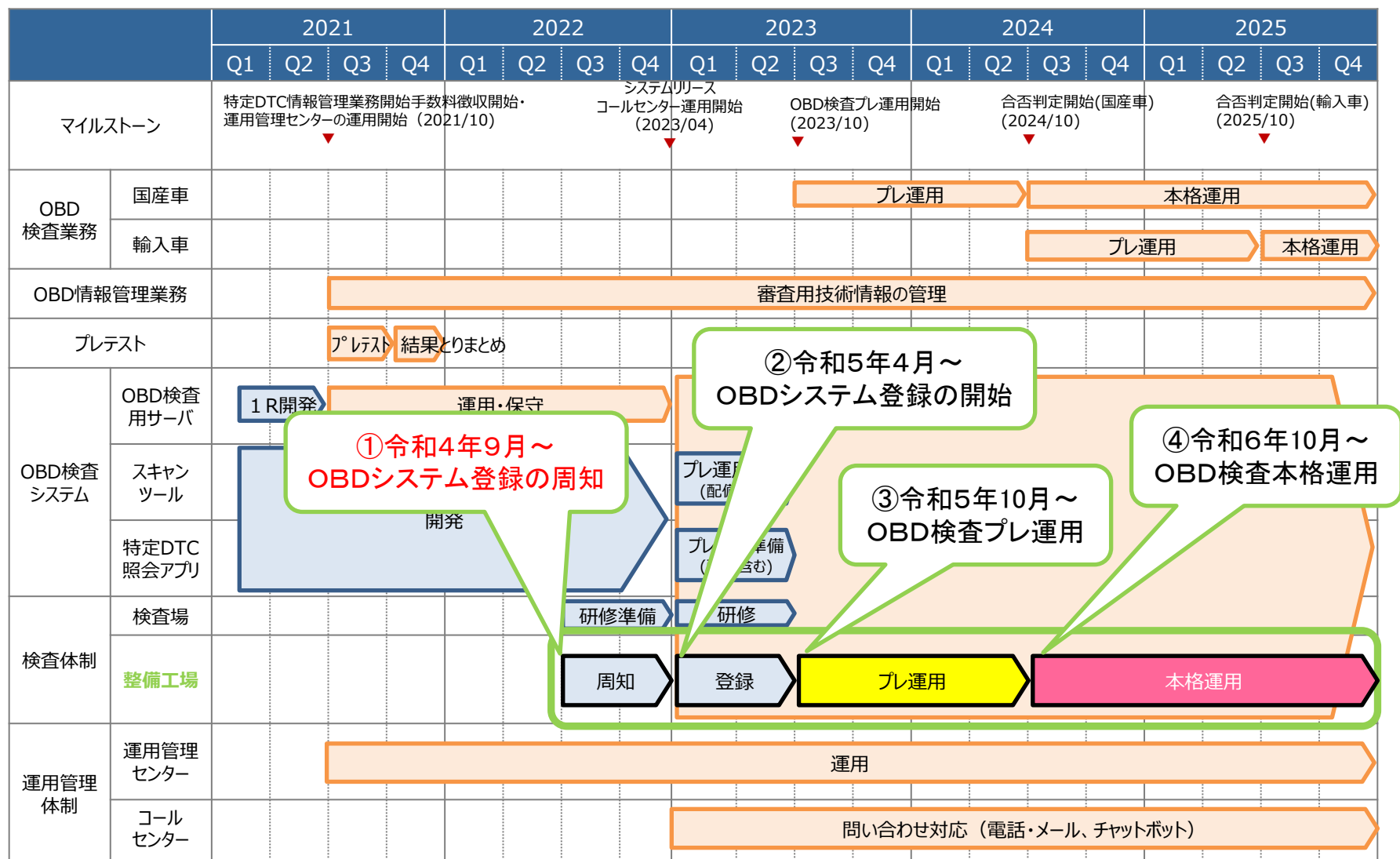
1. OBD検査の概要

<OBD検査システムの全体構成>



3. OBD検査の導入スケジュール

【凡例】  : OBD検査に向けた準備業務
 : OBD検査の運用にかかる業務



終了

お疲れ様でした

